

# TWJA 使用說明

一.註冊用戶

二.完善資訊

三.預約試聽課

四.課程購買

五.Zoom 的使用方法

六.更變或取消課程

七.客服中心

# 一. 註冊帳戶

## 學生註冊

[首頁](#) / [學生登錄](#) / 學生註冊

### 帳號資訊

\* 電子郵件

\* 用戶名

\* 密碼

我確認註冊並同意[條款和條件](#)

您可通過輸入電子郵件，用戶名及密碼註冊。

## 二.完善信息

### 編輯帳戶

[首頁](#) / [學生中心](#) / [我的帳戶](#) / 編輯帳戶

#### 個人資訊

名字: \*

姓: \*

性別: \*

生日:



格式: yyyy-mm-dd

#### 聯繫資訊

電話:

Skype:

#### 位址資訊

地址:

在註冊完成後您需完善您的帳戶資訊。其中帶星號的專案為必填專案\*

(為了保證講師及客服能更好地聯繫到您，建議填寫您的 skype 帳戶)

## 其他

通知:



更新和關閉

更新

重置

取消

完善資訊後請點擊更新和關閉，回到學生中心頁面

## 三.預約试听課

預約

Book Lessons

▸ 我的預約

▸ 購買課程

詳細資料

▸ 我的帳戶

▸ 訂單

▸ 課程使用記錄

一般

▸ 登出

在完善資訊後一節試聽課會被添加到您的帳戶。

您可點擊下方藍色預約按鈕預約試聽課。

# 搜索預約

[首頁](#) / [搜索預約](#)

老師的名字:

專業:

- 選擇 -

性別:

- 選擇 -

開始時間:

結束時間:

« 以前

1

2

3

4

5

6

7




8

9

10

11

下一個 »

	 mariko	 takako	 ami
00:00	-	-	-
00:30	-	-	-
01:00	-	-	-

在搜索老師頁面中，您可根據老師姓名，老師專長（會說中英文等），老師性別以及希望的課程時段等篩選老師。符合您篩選要求的老師將在下方展示。

19:30	19:30	19:30	19:30
20:00	20:00	20:00	20:00
20:30	20:30	20:30	20:30
21:00	21:00	21:00	21:00
21:30	21:30	21:30	21:30
22:00	22:00	22:00	22:00
22:30	22:30	22:30	22:30
23:00	-	-	-
23:30	-	-	-

老師頭像的下方會出現時間列表。其中灰色部分為無法預約時間帶，藍色部分為可預約時間帶，您可點擊藍色時間帶進入到下一步預約。

標有星號 (\*) 的項目是必需的

課程內容: \*

一般教科書學習

選擇您的課的類別: \*

\*\*\*\*\*

請輸入希望學習內容

現在預約

在預約頁面中您可選擇上課所用教材，或選擇其他，後在下方輸入希望學習的內容。

1.預約詳情	2.確認預約	3.完成！
--------	--------	-------

課程內容  
一般教科書學習

課程類別  
アート

學習內容所在網址  
活け花とはどんなものですか

希望學習類容  
tes

返回

預約

在最終確認預約內容後，點擊預約即可完成預約，老師將在課程開始前聯繫您。

#### 四.課程購買

您可在課程購買頁面選購課程

我們提供 10 節課，30 節課，100 節課等課程套餐。並根據課程數提供相應優惠。您可根據您實際需求選購。

<div>1節課</div> <div>免費</div> <div>Valid period: 7 天</div> <div>課時: 1</div>	<div>10節課</div> <div>1,062台 幣</div> <div>Valid period: 1 月</div> <div>課時: 10</div> <div>購買</div>	<div>30節課</div> <div>3,045台 幣</div> <div>Valid period: 2 月</div> <div>課時: 30</div> <div>購買</div>
<div>100節課</div> <div>10,310 台幣</div>		

您可點擊下方購買按鈕選購。



## 課程結帳

[首頁](#) / [學生中心](#) / [購買課程](#) / 課程結帳

學生姓名	購買課程	有效時間	價錢
t		1 月	1,062台幣

付款方法:

-- 選擇 --

-- 選擇 --

信用卡

PayPal

Wechat Pay

Alipay

學習資訊

老師

服務

我們支持信用卡 Paypal 微信支付及支付寶付款。

當您在外部頁面付款完成後，您購買的課時數量將自動添加到您的帳

戶。如付款時遇到任何問題請聯繫 [admin@twja.net](mailto:admin@twja.net)

## 五. Zoom 的使用方法

您可在我的預約頁面查看課程資訊並且進入 zoom.

預約ID	老師的名字	日期	時間	課程內容	訂單號	課程類型	狀態	操作
3A62IF	(母国語は日本語)	2020-10	20:00	その他		Transferred lesson	給退	[ 更改 ] [ 取消 ]  使用 zoom 加入課程

關於 ZOOM 的下載及使用請參照 <https://www.zoom.us/download>。

## 六.更變或取消課程

您在距課程開始兩小時之前可隨時取消或更改預約。

請前往我的預約頁面修改。\*

預約ID	老師的名字	日期	時間	課程內容	訂單號	課程類型	狀態	操作
3A62IEU	(母国語は日本語)	2020	20:00	その他		Transferred lesson	給退	[ 更改 ] [ 取消 ]  使用 zoom 加入課程

更改預約時請點擊更改按鈕

# 預約

[首頁](#) / [tane](#) / 預約



用戶名



性別

Female

學位

--

專業

母国語は日本語

◀	星期四 22 十月 2020	星期五 23 十月 2020	星期六 24 十月 2020	星期天 25 十月 2020	星期一 26 十月 2020	星期二 27 十月 2020	星期三 28 十月 2020	▶
	01:00	12:00	12:00	00:00	12:00	12:00	12:00	
	01:30	12:30	12:30	00:30	12:30	12:30	12:30	
	02:00	13:00	13:00	01:00	13:00	13:00	13:00	
	02:30	13:30	13:30	10:30	13:30	13:30	13:30	
	03:00	14:00	14:00	11:00	14:00	14:00	14:00	
	03:30	14:30	14:30	11:30	14:30	14:30	14:30	
	04:00	15:00	15:00	12:00	15:00	15:00	15:00	
	04:30	15:30	15:30	12:30	15:30	15:30	15:30	
	05:00	16:00	16:00	13:00	16:00	16:00	16:00	
	05:30	16:30	16:30	13:30	16:30	16:30	16:30	
	06:00	17:00	17:00	14:00	17:00	17:00	17:00	

點擊後將出現您預約的講師的課程安排表，您可點擊時間塊來調整預約時間。

預約ID	老師的名字	日期	時間	課程內容	訂單號	課程類型	狀態	操作
3Af 0	母国語は日本語)	2020	13:00	その他		Transferred lesson	<span>給油</span> <span>[ 更改 ]</span> <span>[ 取消 ]</span>	使用 zoom 加入課程

您可點擊取消按鈕來取消預約。相應課時將及時返還到您帳戶。

## 八. 客服中心



請隨時與我們聯繫。我們的員工隨時樂意回答您的問題。

名稱 \*

電子郵件 \*

電話

公司

信息 \*

您可通過訪問客服中心或給 [admin@twja.net](mailto:admin@twja.net) 致信聯係我們。